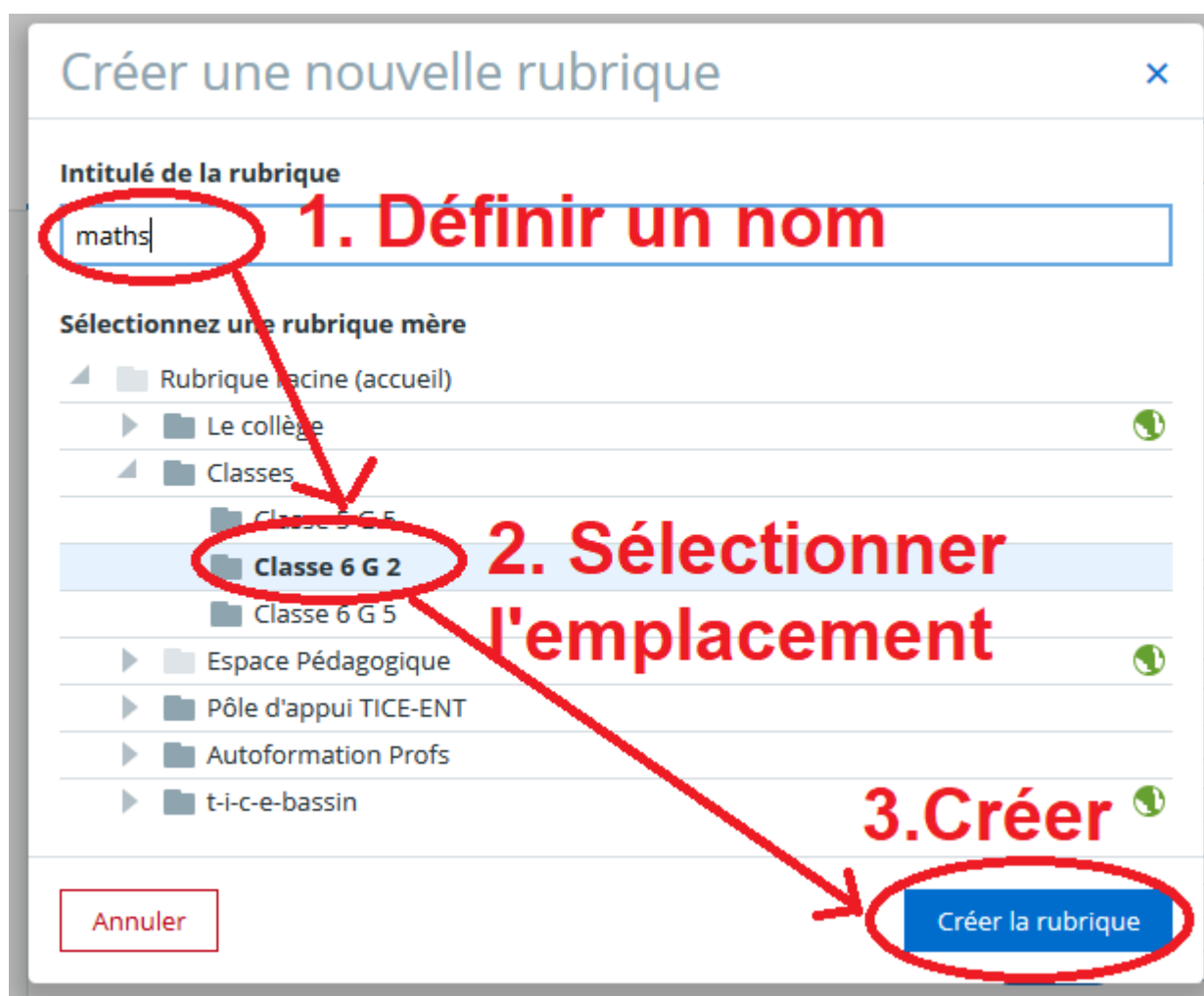
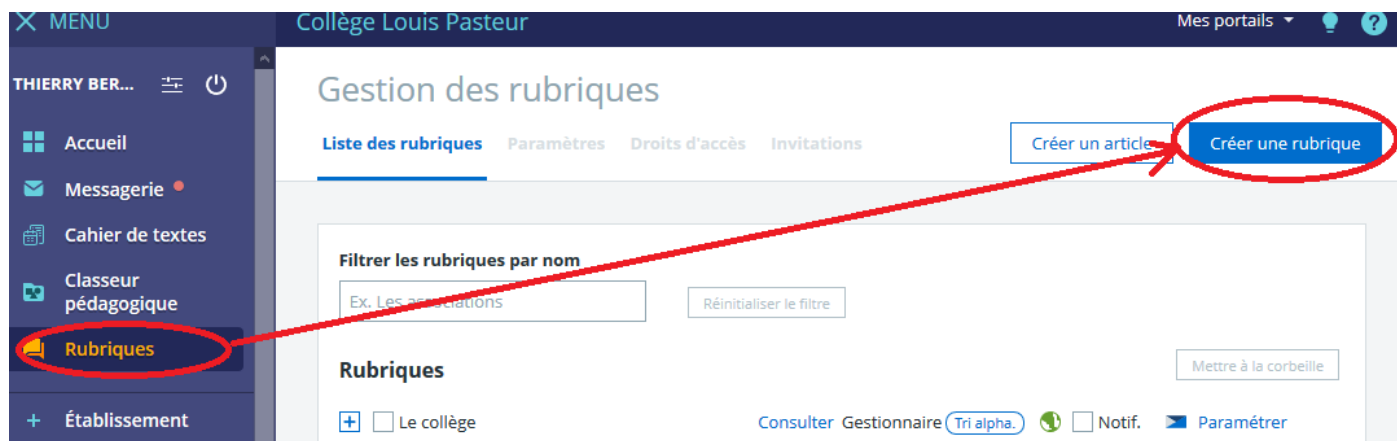


Créer une rubrique

Utiliser le service « RUBRIQUES »



On peut paramétrer les droits de la rubrique

Conseil : mettre les services « BLOG » et « DOSSIERS » actifs

Liste des rubriques Paramètres **Droits d'accès** Invitations Plus Annuler Enregistrer

La rubrique a bien été créée. Vous pouvez compléter ses options sur cette page. [Consulter la rubrique.](#)

Liste des rubriques > Classes > Classe 6 G 2 > Maths

Intitulé

Maths

Droits d'accès

☐ Rubrique publique ?

☒ Rubrique privée [Consulter les droits d'accès](#)

Services actifs

Blog Agenda Forum Chat **Dossiers** Pad Liste de diffusion

Page d'accueil

Article d'accueil

[Sélectionner l'article](#)

☐ Rubrique temporaire ?

Catégories disponibles

Choisir une valeur

On peut définir les droits d'accès : ajouter ou supprimer

Maths

Liste des rubriques Paramètres **Droits d'accès** Invitations Ajouter une population Ajouter un utilisateur

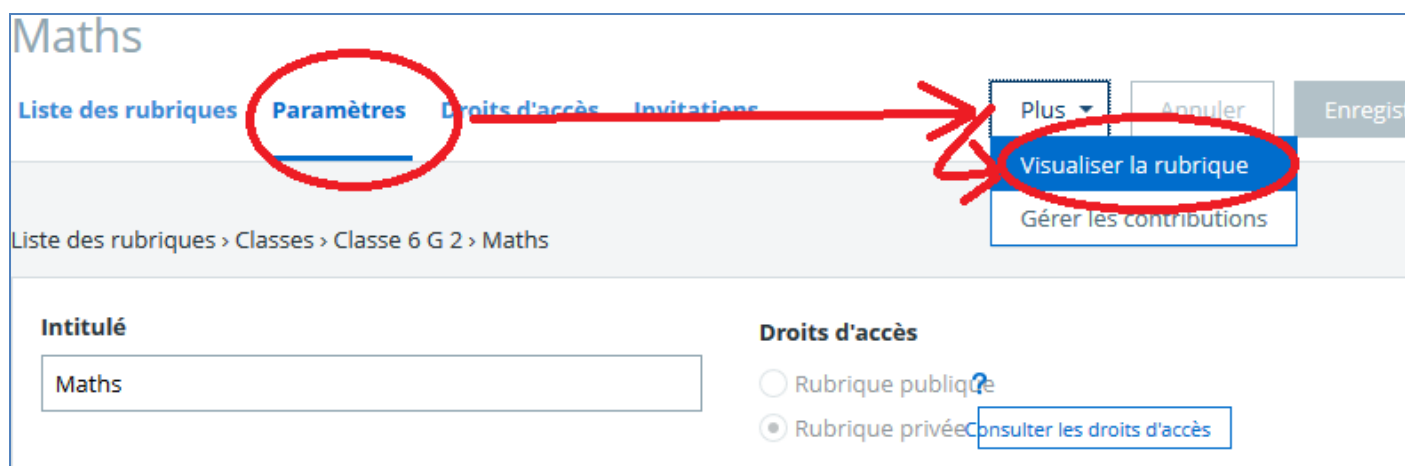
Liste des rubriques > Classes > Classe 6 G 2 > Maths

Récapitulatif des droits d'accès

Rechercher

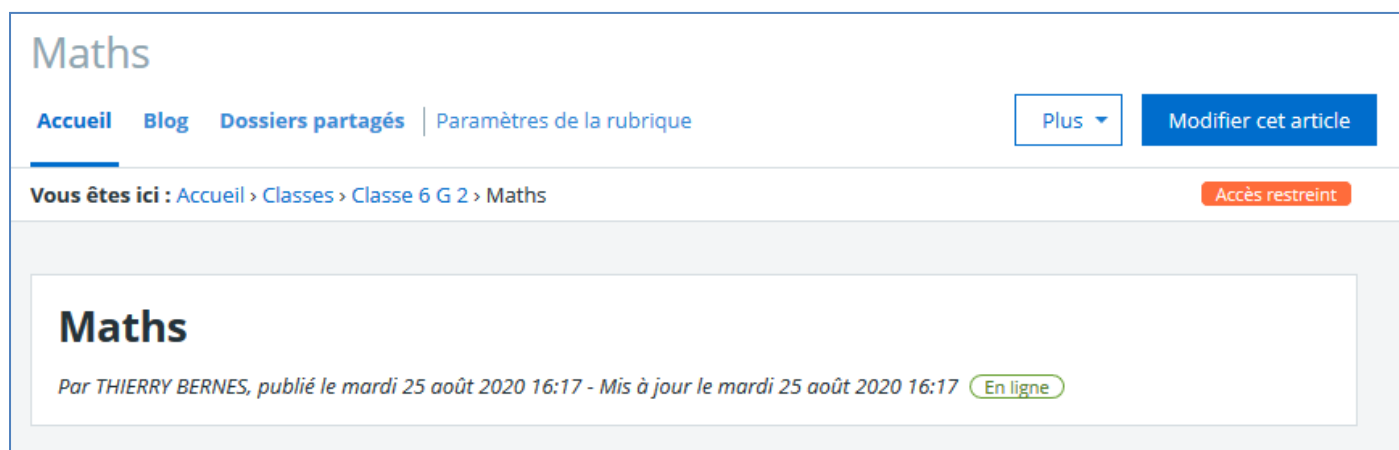
Profil	Cible	Rôle	Actions
Enseignant	6 G 2	Gestionnaire	Actions
Élève	6 G 2	Rédacteur	Actions
Parent	6 G 2	Visiteur	Actions

Pour visualiser la nouvelle rubrique (Onglet paramètres cliquer sur « Plus »)



The screenshot shows the 'Maths' page with the 'Paramètres' tab selected. A red circle highlights the 'Paramètres' tab, and a red arrow points from it to a 'Plus' button. Another red circle highlights the 'Visualiser la rubrique' option in the dropdown menu that appears after clicking 'Plus'. The page also shows a breadcrumb trail: 'Liste des rubriques > Classes > Classe 6 G 2 > Maths'. Below the breadcrumb, there are two sections: 'Intitulé' with a text input field containing 'Maths', and 'Droits d'accès' with two radio buttons: 'Rubrique publique?' (unselected) and 'Rubrique privée?' (selected). A button 'Consulter les droits d'accès' is next to the 'Rubrique privée?' option. Other buttons visible are 'Annuler' and 'Enregistrer'.

Voici la nouvelle rubrique



The screenshot shows the 'Maths' page with the 'Accueil' tab selected. The breadcrumb trail is 'Vous êtes ici : Accueil > Classes > Classe 6 G 2 > Maths'. A red button 'Accès restreint' is visible. The main content area displays the title 'Maths' and the text 'Par THIERRY BERNES, publié le mardi 25 août 2020 16:17 - Mis à jour le mardi 25 août 2020 16:17'. A green button 'En ligne' is next to the text. At the top right, there are buttons for 'Plus' and 'Modifier cet article'.