

# COMMENT ÇA MARCHE ?


Comment enregistrer un document sur le cloud depuis une tablette SQOOL ?

## 1. Retrouvez votre document...



...de type photo,  
capture d'écran et  
vidéo



Depuis l'application



Galerie\*

1. Retrouver votre document
2. Appuyer sur le pictogramme  (en haut à droite)
3. Choisir le partage  Explorateur
4. Choisir l'emplacement « Mes dossiers »
5. Valider


...quelque soit  
le type de  
votre document

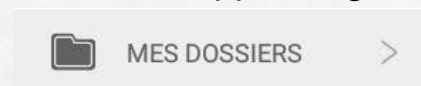


Depuis l'application



Explorateur

1. Retrouver votre document\*\*
2. Appuyer longuement sur le document
3. Deux possibilités :
  - Cliquez sur  Copier vers → « Mes dossiers »
  - Maintenir l'appui long et glisser le document vers



Votre document est maintenant sur la mémoire locale de la tablette associée à votre profil.  
Votre document est maintenant **personnel**, mais spécifique à **cette tablette**.

# COMMENT ÇA MARCHE ?

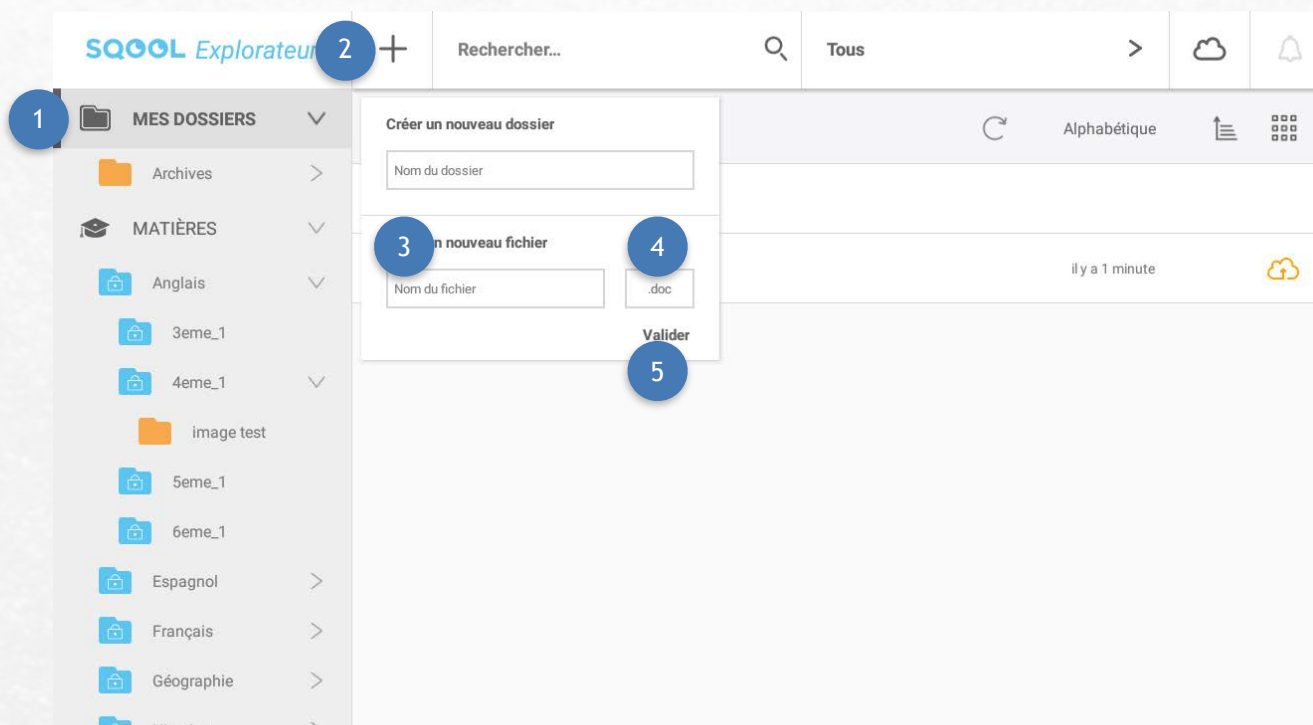
Comment enregistrer un document sur le cloud depuis une tablette SQOOL ?

## Vous n'avez pas encore créé votre document ?

### Depuis l'application



Explorateur



- 1 Aller dans le dossier « Mes dossiers »
- 2 Appuyer sur le bouton « + »
- 3 Dans la section « Créer un nouveau fichier », inscrire le nom du document
- 4 Choisir son extension :
  - .doc → document
  - .txt → texte brut
  - .pptx → diaporama
  - .xls → feuille de calcul
- 5 Valider

Vous êtes ensuite redirigé vers le document que vous venez de créer. N'oubliez pas de l'enregistrer !

Votre document est automatiquement placé dans le dossier « Mes dossiers » au sein de l'Explorateur.  
Votre document est maintenant **personnel**, mais spécifique à **cette tablette**.

# COMMENT ÇA MARCHE ?

Comment enregistrer un document sur le cloud depuis une tablette SQOOL ?

## 2. Vous souhaitez rendre votre document accessible quelque soit la tablette associée ?

### Depuis l'application



Explorateur

1. Allez dans le dossier « Mes dossiers »
2. Appuyez sur le bouton
3. Il se transforme en

Votre document se trouve maintenant dans votre cloud.

Votre document est maintenant **personnel**, et accessible depuis **toutes les tablettes SQOOL** auxquelles vous vous connecterez.

Enregistrer sur **cette tablette**,  
Visible par  
**tous les utilisateurs\***



Enregistrer sur **cette tablette**,  
Visible uniquement  
sur **mon profil personnel**



Accessible sur **toutes les tablettes**  
Visible uniquement  
sur **mon profil personnel**

